

2017-2

산업대학교 오리엔테이션 온라인 강의실 이용 안내

2017. 08. 19
연구원 류은정



세종대학교 산업대학원
(eMA)

자신을 사랑하는
당신의 미래를 위한 선택,
세종대학교 산업대학원입니다

입학안내보기



세종대학교 산업대학원 입학을 축하 드립니다.

목차

- 01 / 등교하기 전에
- 02 / 강의실 등교하기
- 03 / 강의 수강, 출석하기
- 04 / 과제 제출, 제출 확인하기
- 05 / 시험 보기, 성적 확인하기
- 06 / 학생 지원, 매뉴얼



1 | 등교하기 전에!

인터넷 익스플로러 버전 확인

- Internet Explorer 11 버전으로 UPDATE!
- 왜 업데이트 해야 하죠?

인터넷 익스플로러 제공사인 MS에서 2015년 10월 IE 10이하 버전 서비스 종료

보안 강화, 원활한 인터넷 서비스 사용을 위해서 우리 모두 업데이트 해 보아요

<https://www.microsoft.com/ko-kr/download/internet-explorer-11-for-windows-7-details.aspx>



교수학습개발센터에서는 다양한 브라우저와 모바일 활용이 가능하시도록
수강생 분들의 학습 효율성과 편의성 증대를 위해 노력하고 있습니다.

2 | 강의실 등교

01 산업대학원 등교하기

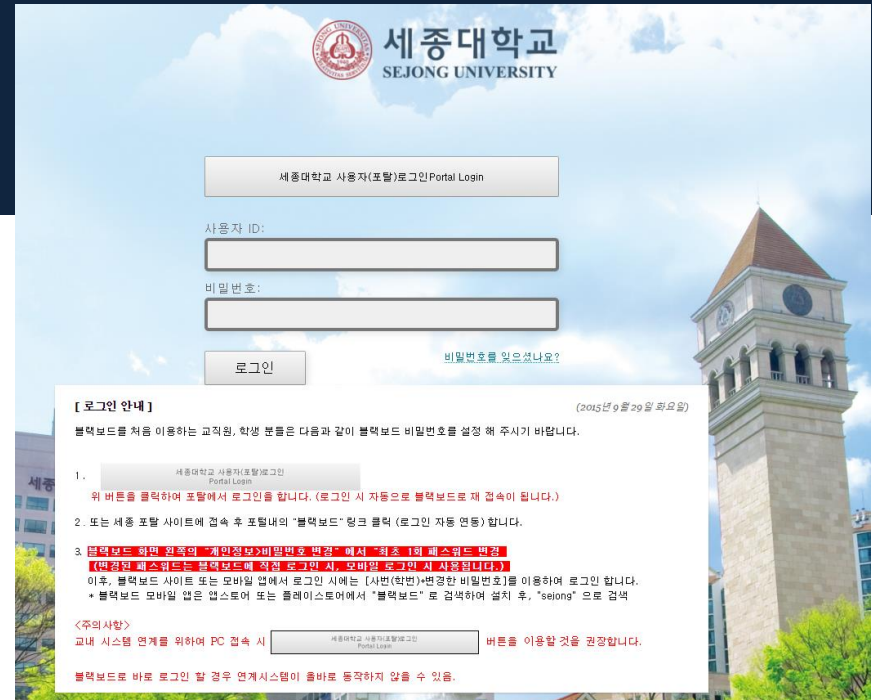
<http://www.emba.ac.kr>



The screenshot shows the homepage of the Sejong University eMA (Executive Master of Administration) website. The header includes the university logo, navigation links (HOME, LOGIN, etc.), and a search bar. The main banner features a scenic view of the university campus with trees and a stone monument, accompanied by the text '세종대학교 산업대학원 (eMA)' and '가치있는 창조가 경쟁력인 시대, 세종대학교 산업대학원입니다'. Below the banner, there are sections for '8월의 학사일정' (August Academic Calendar) with a table of dates and events, '공지사항' (Notice) with a link to the 2017-2학기 재학생 (복학생) 등, and 'QUICK LINKS' with icons for Q&A, Sejong University, and other resources. The footer contains links for '개인정보처리방침', '이메일무단수집거부', '부서전화번호', '오시는길', '관련사이트를 선택하세요', and '부속기관을 선택하세요'.

02 온라인 강의실 바로 접속

<https://blackboard.sejong.ac.kr/>



The screenshot shows the Blackboard login page for Sejong University. The header features the university logo and name. The main content area has a '세종대학교 사용자(포탈)로그인 Portal Login' button, followed by input fields for '사용자 ID:' and '비밀번호:', and a '로그인' button. A link for '비밀번호를 잊으셨나요?' is also present. Below the login fields, there is a section titled '[로그인 안내]' (Login Guide) dated '2015년 9월 29일 화요일'. The guide includes instructions for using Blackboard, a list of steps for login, and a note about the login process. The footer contains a '로그인' button and a '버튼을 사용할 것을 권장합니다.' (It is recommended to use the button.) message.

2 | 강의실 등교

01 산업대학원

<http://www.emba.ac.kr>

HOME | LOGIN | 이전 홈페이지 | SITEMAP

세종대학교
산업대학원(eMA)

대학원 학과안내 입학안내 학사안내 e캠퍼스 광장 원우회 활동 **강의실등교**

세종대학교 산업대학원 (eMA)

가치있는 창조가 경쟁력인 시대,
세종대학교 산업대학원입니다

입학안내보기

웹 페이지 메시지

로그인이 필요합니다.

확인

8월의 학사일정

14 - 18	2학기 신입생 등록
18	제75회 후기 학위수여식
19	신입생 O.T
21 - 25	2학기 재학생 등록(수료생 연구 등록비 포함)
21 - 25	2학기 수강신청
28	2학기 개강
29 - 9.1	수강신청과목 확인 수정 및 변경

2017학년도 후기2차 합격자발표 2017.07.26.(수)

보도자료
정경일교수님 동아일보 인터뷰 기사 (2016.03.16)

원우회소식
2017년 8월 18일 석사학위 이수 예정자 사진촬영 일정

동호회소식
동호회 소식 없음.

QUICK LINKS

- Q&A 게시판
- 세종상징
- 세종사이버홍보관
- 강의맛보기
- 논문표절방지프로그램

개인정보처리방침 이메일무단수집거부 부서전화번호 오시는길

관련사이트를 선택하세요

부속기관을 선택하세요

2 | 강의실 등교

01 산업대학원

<http://www.emba.ac.kr>

세종대학교
산업대학원(eMA)

HOME LOGIN 이전 홈페이지 SITEMAP

대학원 학과안내 입학안내 학사안내 e캠퍼스 광장 원우회 활동 **강의실등교**

세종대학교 산업대학원 (eMA)

가치있는 창조가
경쟁력인 시대,
세종대학교 산업대학원입니다

입학안내보기

입학안내 재학생 교직원 통합검색

8월의 학사일정

- 14 - 18 2학기 신입생 등록
- 18 제75회 후기 학위수여식
- 21 - 25 2학기 재학생 등록(수료생 연구 등록비 포함)
- 21 - 25 2학기 수강신청
- 28 2학기 개강
- 29 - 9.1 수강신청과목 확인 수정 및 변경

산업대학원(eMA)

2017학년도
후기2차 합격자발표
2017.07.26.(수)

공지사항
2017-2학기 재학생 (복학생) 등

보도자료
정경일교수님 동아일보 인터뷰 기사 (2016.03.16)

원우회소식
2017년 8월 18일 석사학위 이수 예정자 사진촬영 일정

동호회소식
동호회 소식 없음.

QUICK LINKS

- Q&A 게시판
- 세종 상징
- 세종 사이버 홍보관
- 강의 맛보기
- 논문표절 방지프로그램

개인정보처리방침 이메일무단수집거부 부서전화번호 오시는길

관련사이트를 선택하세요 ▶

부속기관을 선택하세요 ▶

2 | 강의실 등교

01 산업대학원

1. <http://www.emba.ac.kr> 접속
2. 오른쪽 위의 LOGIN
3. 세종대학교 포털에서 LOGIN!



PORTAL LOGIN

아 이 디(ID)	<input type="text" value="학번"/>	<input type="button" value="LOGIN"/>
비밀번호(PW)	<input type="text" value="생년월일 8자리"/> ex) 19000101	
<input type="button" value="아이디 찾기"/> <input type="button" value="비밀번호 찾기"/>		

- + 아이디:세종대학교 이메일 아이디 또는 사번
- + 초기 비밀번호는 회원 정보 수정에서 반드시 변경 후 사용하여 주시기 바랍니다.
- + 학생은 학번, 교수/직원은 포털아이디로 로그인 가능합니다

VISION 2016
ASIA'S TOP 100
UNIVERSITY



2 | 강의실 등교

02 블랙보드

1. <https://blackboard.sejong.ac.kr/> 접속

2. 세종대학교 사용자 LOGIN

3. 세종대학교 포털에서 LOGIN!

세종대학교
SEJONG UNIVERSITY

세종대학교 사용자(포털)로그인 Portal Login

사용자 ID:
비밀번호:

로그인

[비밀번호를 잊으셨나요?](#)

【 로그인 안내 】 (2015년 9월 29일 화요일)

블랙보드를 처음 이용하는 교직원, 학생 분들은 다음과 같이 블랙보드 비밀번호를 설정 해 주시기 바랍니다.

1. **세종대학교 사용자(포털)로그인 Portal Login** 버튼을 클릭하여 포털에서 로그인을 합니다. (로그인 시 자동으로 블랙보드로 재 접속이 됩니다.)
2. 또는 세종 포털 사이트에 접속 후 포털내의 "블랙보드" 링크 클릭 (로그인 자동 연동) 합니다.
3. 블랙보드 화면 왼쪽의 "개인정보>비밀번호 변경" 에서 "최초 1회 패스워드 변경" (변경된 패스워드는 블랙보드에 직접 로그인 시, 모바일 로그인 시 사용됩니다.) 이후, 블랙보드 사이트 또는 모바일 앱에서 로그인 시에는 [사번(학번)+변경한 비밀번호]를 이용하여 로그인 합니다.
* 블랙보드 모바일 앱은 앱스토어 또는 플레이스토어에서 "블랙보드"로 검색하여 설치 후, "sejong"으로 검색

<주의사항>
교내 시스템 연계를 위하여 PC 접속 시 **세종대학교 사용자(포털)로그인 Portal Login** 버튼을 이용할 것을 권장합니다.

블랙보드로 바로 로그인 할 경우 연계시스템이 올바르게 동작하지 않을 수 있음.

학교 교수학습개발센터
for Teaching & Learning

2 | 강의실 등교

02 블랙보드

1. <https://blackboard.sejong.ac.kr/> 접속
2. 세종대학교 사용자 LOGIN
3. 세종대학교 포털에서 LOGIN!



PORTAL LOGIN

아 이 디(ID)	<input type="text" value="학번"/>	<input type="button" value="LOGIN"/>
비밀번호(PW)	<input type="text" value="생년월일 8자리"/> ex) 19000101	
<input type="button" value="아이디 찾기"/> <input type="button" value="비밀번호 찾기"/>		

- + 아이디:세종대학교 이메일 아이디 또는 사번
- + 초기 비밀번호는 회원 정보 수정에서 반드시 변경 후 사용하여 주시기 바랍니다.
- + 학생은 학번, 교수/직원은 포털아이디로 로그인 가능합니다

VISION 2016
ASIA'S TOP 100
UNIVERSITY



2 | 강의실 등교

등교 완료~!

안녕하세요, 첫 등교를 축하 드립니다~!

The screenshot shows the Blackboard LMS interface for Sejong University. The top navigation bar includes '마이페이지' (My Page), '코스' (Course), and '커뮤니티' (Community). The main content area is titled '안녕하세요, 학생 님' (Hello, Student) and includes a welcome message: 'Blackboard에 오신 것을 환영합니다! 시작하기 전에 이제 막 추가된 새로운 기능을 소개해 드리겠습니다.' (Welcome to Blackboard! Before getting started, I will introduce the newly added features to you). The interface is divided into several sections: '나의 코스' (My Courses), '나의 조직' (My Organization), '나의 공지사항' (My Announcements), '나의 공지사항' (My Notices), '나의 태스크' (My Tasks), and '나의 프로필' (My Profile). The '나의 프로필' section is highlighted with a red box and a red arrow pointing to it. The '나의 프로필' section includes a '프로필' (Profile) tab and a '설정' (Settings) tab. The '설정' tab is further divided into '기본 설정' (Basic Settings) and '고급 설정' (Advanced Settings). The '기본 설정' tab includes options for '이메일' (Email), '프로필' (Profile), '스페이스' (Space), and '게시물' (Postings). The '고급 설정' tab includes options for '게시물' (Postings), '프로필' (Profile), '스페이스' (Space), and '게시물' (Postings). The '나의 프로필' section also includes a '나의 프로필 생성' (My Profile Creation) button. The '나의 프로필' section is further divided into '기본 설정' (Basic Settings) and '고급 설정' (Advanced Settings). The '기본 설정' tab includes options for '이메일' (Email), '프로필' (Profile), '스페이스' (Space), and '게시물' (Postings). The '고급 설정' tab includes options for '게시물' (Postings), '프로필' (Profile), '스페이스' (Space), and '게시물' (Postings). The '나의 프로필' section also includes a '나의 프로필 생성' (My Profile Creation) button.

1 글로벌 내비게이션 메뉴

로그인할 때마다 글로벌 내비게이션 메뉴부터 확인하세요. 나와 관련된 최신글과 업데이트 사항을 한 곳에서 편리하게 확인합니다.

2 마이 블랙보드 프로필

프로필을 볼 수 있는 사용자를 관리합니다. ① 프로필을 작성한 후, 소셜러닝 스페이스를 통해 교육기관 외부의 Blackboard 사용자와도 서로 프로필을 검색하고 메시지를 보낼 수 있습니다.

프로필을 사용자정의하고 개인정보보호 설정을 변경하여 다른 Blackboard 사용자와 연계합니다.

현재 창 닫기

블랙보드 메뉴얼
모바일 메뉴얼
브라우저사전점검
시험준비 전 필수환경점검

2 | 강의실 등교

비밀번호 변경



개인 정보

개인 정보

개인 정보 수정
개인정보를 수정하십시오. 개인 정보는 연락처 정보, 이름, 주소, 전화 번호 등입니다. 귀하의 개인 정보 보호 옵션을 사용하여 귀하의 개인 정보를 볼 수 있는 사람을 설정하십시오.

비밀번호 변경
새 비밀번호를 설정하십시오.

최근 방문 코스/조직 표시옵션 설정
글로벌 내비게이션 메뉴의 최근 방문한 코스/조직 표시옵션을 설정하십시오.

개인 설정 변경
언어, 캘린더 및 도움말 텍스트 옵션을 설정할 수 있습니다.

개인 정보 보호 옵션 설정
공개할 개인 정보 항목을 선택하십시오.

3 | 강의 수강, 출석하기

본격적인 학습 시작!



3 | 강의 수강, 출석하기

마이페이지 > 나의 코스 : 수강 과목 확인

세종대학교 SEJONG UNIVERSITY

이학생 4

마이페이지 코스 커뮤니티

마이페이지 통지 대시보드

모듈 추가 페이지 사용자의

▼ 나의 코스

학생 (으)로 있는 코스

산업대학원 OT

▼ 나의 조직

현재 어느 조직에도 참여하고 있지 않습니다.

▼ 도구

공지사항

캘린더

작업

주소록

개인 정보

교육목표

교육목표 성과

안내

언제든지 문의하세요!

오시는길: 학술정보원(동천관) 4층 교수학습개발센터

연락처: 02) 3408-4481, 4482

이메일: CTL@sejong.ac.kr

▼ 나의 공지사항

최근 7일간 게시된 교육기관의 공지사항이 없습니다.

최근 7일간 게시된 코스나 조직의 공지사항이 없습니다.

더보기 →

▼ 동영상 재생 오류 이렇게 해주세요.

동영상 재생과 관련하여 불편을 드려 죄송합니다.
동영상 시청에 문제가 되는 경우 아래의 안내에 따라주시기 바랍니다.

Internet Explorer >> 도구 >> [호환성 보기 설정] (Alt+T+B) >> sejong.ac.kr 추가

▼ 인터넷 익스플로러 설정

인터넷 익스플로러 브라우저 사용자는 필수로 점검하십시오.
브라우저 설정을 위해 아래 이미지를 선택하십시오.

Blackboard

Internet Explorer

보안 영역 및 호환성

▼ Manual

공통매뉴얼

블랙보드 매뉴얼


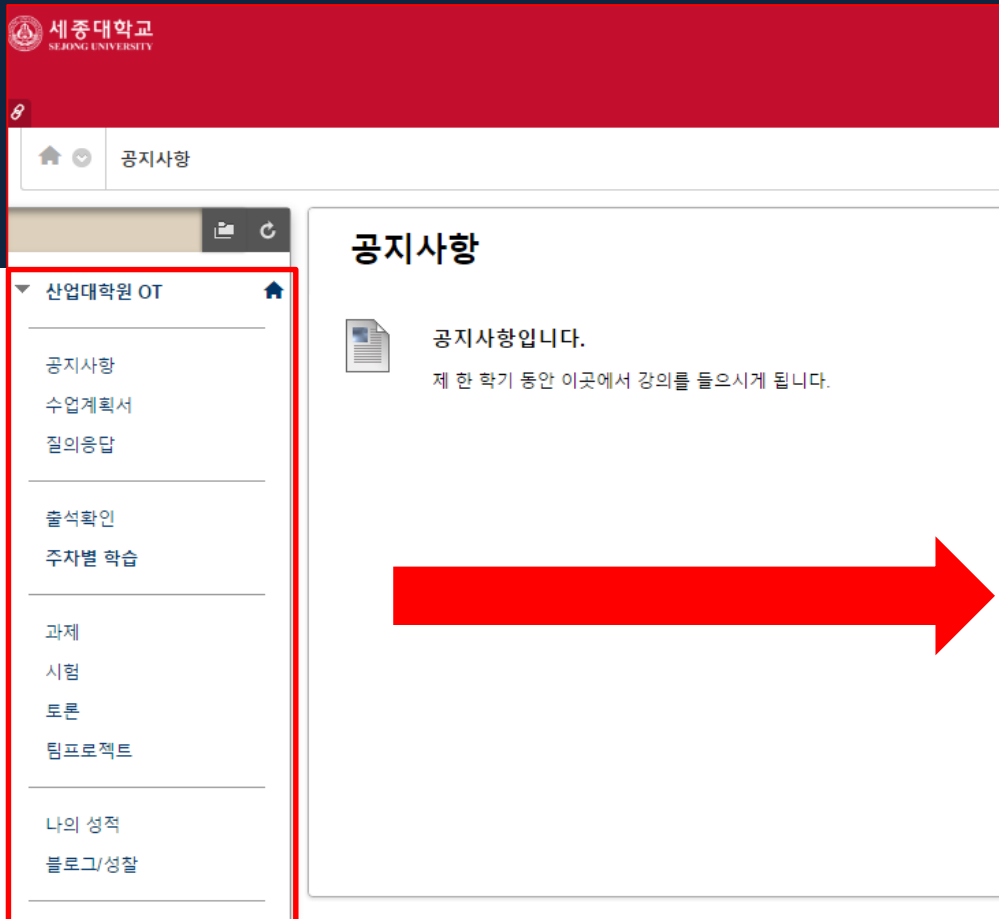
모바일 매뉴얼

브라우저사전점검

시험응시 전 필수환경점검

▼ Supports

3 | 강의 수강, 출석하기



모바일 어플



앱스토어나 구글플레이에서

Bb Student

으로 검색



Bb Student



Blackboard



Blackboard instructor

3 | 강의 수강, 출석하기

 세종대학교
SEJONG UNIVERSITY

이학생 6

마이페이지 코스 커뮤니티

주차별 학습

산입대학원 OT

공지사항

수업계획서

질의응답

출석확인

주차별 학습

과제

시험

토론

팀프로젝트

나의 성적

블로그/성찰

주차별 학습

 **1주차. 오리엔테이션**
8.29(월) ~ 9.11(일)

 **2주차. 인적자원관리의 개념과 전개과정**
9.5(월) ~ 9.18(일)

 **3주차. 직무계획**
9.12(월) ~ 9.25(일)

 **4주차. 인적자원계획**
9.19(월) ~ 10.2(일)

 **5주차. 모집과 선발관리**

학습기간 확인!
학습 기간 내 꼭 출석 해 주세요!

3 | 강의 수강, 출석하기

차시별 주제 클릭
학습 → 학습완료 후 '학습완료 시 체크' 클릭!
'학습완료함'으로 변경되어야 **출석 인정**

1주차. 오리엔테이션



오리엔테이션

첨부된 **1** [인적자원관리]01주(01강)_오리엔테이션.pdf (536.042 Kb)

안녕하세요. '인적자원관리' 과목에 입과하신 여러분 환영합니다.

이번 시간에는 인적자원관리 과목에 대한 오리엔테이션 시간을 갖도록 하겠습니다.



<https://www.youtube.com/watch?v=HmPphT3-xBo>

동영상 시청을 완료하면, [학습완료시 체크]를 클릭한 후 다음 학습을 이어가세요.

3 ☐ 학습완료시 체크

3 | 강의 수강, 출석하기

학습기간이 지난 후에는
복습용 동영상을 통해 복습 하세요!

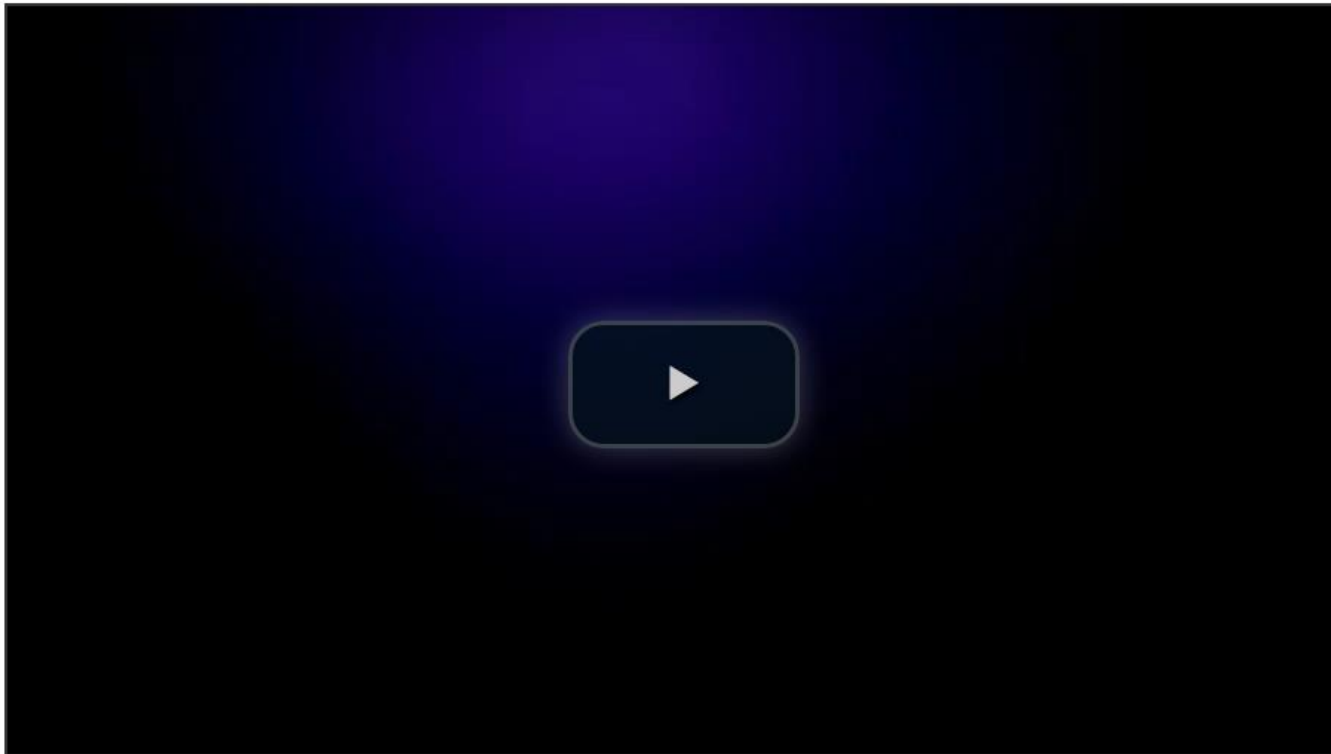


오리엔테이션 (복습용)

첨부된 파일: [인적자원관리]01주(01강)_오리엔테이션.pdf (536.042 Kb)

안녕하세요. '인적자원관리' 과목에 입과하신 여러분 환영합니다.

이번 시간에는 인적자원관리 과목에 대한 오리엔테이션 시간을 갖도록 하겠습니다.



<https://www.youtube.com/watch?v=HmPphT3-xBo>



3 | 강의 수강, 출석하기

동영상이 아닌 경우도 있어요!

주차별 학습(이러닝) > 1주차 역사와 문명 (학습기간 0824-0906) > 01. 역사와 문명

산업대학원 OT

- 공지사항
- 수업계획서
- 질의응답
- 출석확인
- 주차별 학습**
- 과제
- 시험
- 토론
- 팀프로젝트
- 나의 성적
- 블로그/성찰


01. 역사와 문명

01. 역사와 문명 학습

● 학습완료시 체크

학습완료함

3 | 강의 수강, 출석하기

 세종대학교
SEJONG UNIVERSITY

이학생 6

마이페이지코스커뮤니티

나의 성취모음

산업대학원 OT

공지사항

수업계획서

질의응답

출석확인

주차별 학습

과제

시험


토론

팀프로젝트


나의 성적


블로그/성찰

나의 성취모음

 **학생 이**
+1 1개의 새 성취가 있습니다.

모든 성취발급받은 인증미발급 성취

**1주차 출석**
8.29(월) ~ 9.11(일)

**2주차 출석**
9.5(월) ~ 9.18(일)

4 | 과제 제출, 제출 확인하기



학기 중 중요한 과제 제출

어떻게 하는 걸까요?

4 | 과제 제출, 제출 확인하기

The screenshot shows the Sejong University LMS interface. The top navigation bar is red with the university logo and name on the left, and user information (이학생) and a power icon on the right. Below the navigation bar, there are tabs for '마이페이지' (My Page), '코스' (Course), and '커뮤니티' (Community). The main content area is divided into a sidebar on the left and a main panel on the right. The sidebar contains a list of menu items: '산업대학원 OT', '공지사항', '수업계획서', '질의응답', '주차별 학습', '과제' (highlighted with a red box), '시험', '토론', '팀프로젝트', '나의 성적', and '블로그/성찰'. The main panel displays the '과제' (Assignment) section, which is also highlighted with a red box. It contains a document icon, the title '오리엔테이션 과제' (Orientation Assignment), and the text '로그인을 해 봅시다.' (Let's log in). To the right of the assignment section, there is a large red text overlay that reads '때가 되면 과제가 올라옵니다.' (When the time comes, the assignment will be posted).

세종대학교
SEJONG UNIVERSITY

이학생 6

마이페이지 코스 커뮤니티

과제

과제

오리엔테이션 과제
로그인을 해 봅시다.

때가 되면
과제가 올라옵니다.

4 | 과제 제출, 제출 확인하기

과제 제출: 오리엔테이션 과제

[취소](#)[임시 저장](#)[확인](#)

과제 정보

마감일
2016년 8월 27일 토요일
오후 1:30

배점
10

마감일을 꼭 확인 해 주세요!

로그인을 해 봅시다.

과제 제출물

텍스트 제출물

[제출물 작성](#)

파일 첨부

[내 컴퓨터 탐색](#)[콘텐츠 컬렉션](#)

코멘트 삽입

코멘트 관리

글자 수: 0

임시로 저장하려면 **임시저장**을 누르고, 계속하려면 **확인**을 클릭하십시오. 다시 돌아가려면 **취소**를 클릭하십시오.

[취소](#)[임시 저장](#)[확인](#)

4 | 과제 제출, 제출 확인하기

과제 제출: 오리엔테이션 과제

취소

임시 저장

확인

과제 정보

마감일
2016년 8월 27일 토요일
오후 1:30

배점
10

로그인을 해 봅시다.

과제 제출물

텍스트 제출물

제출물 작성

도구 표시줄에서 ALT+F10(PC) 또는 ALT+FN+F10(Mac)을 누르십시오.

B *I* U Arial ▼ 3 (12pt) ▼ **T** ▼ ☰ ▼ ☷ ▼ 🔗 🌐

과제 하고 있어요!

경로: p

단어:0

파일 첨부

내 컴퓨터 탐색

콘텐츠 컬렉션

첨부된 파일

파일 이름

 the_little_prince-antoine_de_saint_exupery1.pdf

링크 제목

the_little_prince-antoine_de :

첨부 취소

마지막 수정 날짜

2016년 8월 26일 금요일 오후 6시 31분 39초 KST



4 | 과제 제출, 제출 확인하기

1

과제가 저장되었습니다.

제출 기록 검토: 오리엔테이션 과제

과제 지시 사항 ▾

과제 세부 사항 ▾

성적
최종 제출 성적

-/10

제출별 성적

16. 8. 26 오후 6:31

/10

확인

계속

2

이 과제가 완료되었습니다. 제출 기록을 검토하십시오.

제출 기록 검토: 오리엔테이션 과제

과제 지시 사항 ▾

과제 세부 사항 ▾

성적
최종 제출 성적

-/10


제출별 성적

16. 8. 26 오후 6:32

/10

제출

 [제출 텍스트](#)

 [the_little_prince-antoine_de_saint_exupery1.pdf](#)



과제 하고 있어요!

4 | 과제 제출, 제출 확인하기

제출 기록 검토: 오리엔테이션 과제


과제 지시 사항 ▾

1 of 78

Powered by crocodoc

The little prince

Antoine de Saint-Exupery




과제 세부 사항 ▾


성적
최종 제출 성적 -/10

제출별 성적
16. 8. 26 오후 6:32 /10

제출

- 제출 텍스트
- [the_little_prince-antoine_de_saint_exupery1.pdf](#) 

5 | 시험 보기, 성적 확인하기



시험은 어떻게 볼까요?



5 | 시험 보기, 성적 확인하기

The screenshot displays the Sejong University (세종대학교) online learning portal. The top navigation bar is red and contains the university logo, the name '세종대학교 SEJONG UNIVERSITY', a user profile icon labeled '이학생', and a power button. Below this, a secondary navigation bar includes links for '마이페이지', '코스', and '커뮤니티'. A sidebar on the left lists various menu items: '산업대학원 OT', '공지사항', '수업계획서', '질의응답', '주자별 학습', '과제', '시험' (highlighted with a red box), '토론', '팀프로젝트', '나의 성적', and '블로그/성찰'. The main content area is titled '시험' and features a document icon with a pencil and a checkmark. It contains the text '오리엔테이션 시험' and '시험을 봅니다.' To the right of this text, a large red message reads '때가 되면 시험이 올라옵니다.'

5 | 시험 보기, 성적 확인하기

 세종대학교
SEJONG UNIVERSITY

이학생 6

마이페이지코스커뮤니티

시험 > 시험: 오리엔테이션 시험

산업대학원 OT

공지사항
수업계획서
질의응답

주차별 학습

과제

시험

토론

팀프로젝트

나의 성적
블로그/성찰

시험: 오리엔테이션 시험

취소시작

지시 사항

시간제한 평가	이 시험에는 1시간의 시간 제한이 있습니다.
타이머 설정	시간이 초과되면 이 시험은 자동으로 저장되고 제출됩니다.
강제 완료	이 시험은 저장했다가 시간이 초과되기 전까지 언제든지 다시 시작할 수 있습니다. 시험을 종료해도 타이머는 계속 실행됩니다.
응시횟수 설정	이 시험은 여러 번 시도할 수 있습니다.
마감일	이 Test의 마감일은 2016년 8월 29일 (월) 오후 6시 34분 00초 KST입니다. Test은(는) 이 날짜를 지나서 시작할 수 없습니다.
시작하려면 시작을 클릭하십시오(오리엔테이션 시험). 돌아가려면 취소를 클릭하십시오.	

시작하려면 시작을 클릭하고 다시 돌아가려면 취소를 클릭하십시오.

취소시작

5 | 시험 보기, 성적 확인하기

평가 시행하기: 오리엔테이션 시험

★ 시험 정보

설명 시험을 봅니다.

지시 사항

시간제한 평가 이 시험에는 1시간의 시간 제한이 있습니다. 시간이 초과되면 이 시험은 자동으로 저장되고 제출됩니다.
전체 시간의 절반, 5분, 1분, 30초가 남았을 때 경고 메시지가 나타납니다.

응시횟수 설정 이 시험은 3회 시도할 수 있습니다. 지금은 1회 시도입니다.

강제 완료 이 시험은 저장했다가 시간이 초과되기 전까지 언제든지 다시 시작할 수 있습니다. 시험을 종료해도 타이머는 계속 실행됩니다.

남은 시간: 59분, 56초

✧ 문제 완료 상태:

저장 후 계속

저장 후 제출

문제 1

eMBA 홈페이지에서 강의실 등록 버튼을 누르면 등록할 수 있다.

- ☐ 맞음
- ☐ 틀림

저장한 다음 제출하려면 저장 후 제출을 클릭하고 모든 답안을 저장하려면 저장 후 계속을 클릭합니다.

10 점수

답변 저장

저장 후 계속

저장 후 제출



5 | 시험 보기, 성적 확인하기

평가 시행하기: 오리엔테이션 시험

시험 정보

설명 시험을 봅니다.

지시 사항

시간제한 평가 이 시험에 전체 시간의 10%가 제출됩니다.

응시횟수 설정 이 시험은

강제 완료 이 시험은

blackboard.sejong.ac.kr 내용:

시험 제출 확인: 시험으로 돌아가려면 취소를 클릭하십시오. 평가를 제출하려면 확인을 클릭하십시오.

확인

취소

남은 시간: 59분, 43초

문제 완료 상태:

저장 후 계속

저장 후 제출

문제 1

10 점수

답변 저장

eMBA 홈페이지에서 강의실 등교 버튼을 누르면 등교할 수 있다.

- ☐ 맞음
☒ 틀림

저장한 다음 제출하려면 저장 후 제출을 클릭하고 모든 답안을 저장하려면 저장 후 계속을 클릭합니다.

저장 후 계속

저장 후 제출

5 | 시험 보기, 성적 확인하기

시험응시 완료: 오리엔테이션 시험

시험답안이 저장 및 제출되었습니다.

학생: 이학생

시험: 오리엔테이션 시험

코스: 산업대학원 OT(eMBA_OT)

시작됨: 16. 8. 26 오후 6:35

제출됨: 16. 8. 26 오후 6:35

마감일: 16. 8. 29 오후 6:34

사용 시간: 0분 1시간

결과를 검토하려면 확인을 클릭하십시오.

2016년 8월 26일 금요일 오후 6시 36분 00초 KST

← 확인

5 | 시험 보기, 성적 확인하기

시험응시 상태: 오리엔테이션 시험

사용자	이학생
코스	산업대학원 OT
시험	오리엔테이션 시험
시작	16. 8. 26 오후 6:35
완료	16. 8. 26 오후 6:35
마감일	16. 8. 29 오후 6:34
상태	완료
시도 점수	10 점 중 10점
경과시간	0분 1시간

문제 1


10 점 중 10점

eMBA 홈페이지에서 강의실 등교 버튼을 누르면 등교할 수 있다.

2016년 8월 26일 금요일 오후 6시 36분 10초 KST

← 확인

5 | 시험 보기, 성적 확인하기

 세종대학교
SEJONG UNIVERSITY

이학생 6

마이페이지코스커뮤니티

성적 보기

산업대학원 OT

공지사항

수업계획서

질의응답

주차별 학습

과제

시험

토론

팀프로젝트

나의 성적

블로그/성찰

성적 보기

모두채점완료예정제출됨

정렬 기준: 코스 순서

항목	최근 활동	성적
가중 총점 설명 보기 채점 기준		-
총점 설명 보기 채점 기준		10.00 /10
오리엔테이션 과제 마감: 2016. 8. 27 과제	2016. 8. 26 오후 6:31 제출됨	-
오리엔테이션 시험 마감: 2016. 8. 29 시험	2016. 8. 26 오후 6:35 채점완료	10.00 /10

6 | 학생 지원, 매뉴얼

세종대학교

SEJONG UNIVERSITY

이학생

5

마이페이지

코스

커뮤니티

마이페이지

통지 대시보드

모듈 추가

페이지 사용자정의

↑↓

▼ 나의 코스

학생 (으)로 있는 코스

산업대학원 OT

▼ 나의 조직

현재 어느 조직에도 참여하고 있지 않습니다.

▼ 도구

공지사항

캘린더

작업

주소록

개인 정보

교육목표

교육목표 성과

▼ 나의 태스크

나의 태스크:

현재 해야할 작업이 없습니다.

안내

언제든지 문의하세요!

오시는길: 학술정보원(동전관) 4층 교수학습개발센터

연락처: 02) 3408-4481, 4482

이메일: CTL@sejong.ac.kr

▼ 나의 공지사항

최근 7일간 게시된 교육기관의 공지사항이 없습니다.

최근 7일간 게시된 코스나 조직의 공지사항이 없습니다.

더보기→

▼ 동영상 재생 오류 이렇게 해보세요.

동영상 재생과 관련하여 불편을 도와 드립니다.

동영상 시청에 문제가 되는 경우 아래의 안내에 따라주시기 바랍니다.

Internet Explorer >> 도구 >> [호환성 보기 설정] (Alt+T+E) >> sejong.ac.kr 추가

Internet Explorer

도구

호환성 보기 설정

Internet Explorer

도구

호환성 보기 설정

Internet Explorer

도구

호환성 보기 설정

▼ 인터넷 익스플로러 설정

인터넷 익스플로러 브라우저 사용자는 필수로 점검하십시오.

브라우저 설정을 위해 아래 이미지를 선택하십시오.

Blackboard

Internet Explorer

보안 영역 및 호환성

▼ Manual

공통매뉴얼

블랙보드 매뉴얼

모바일 매뉴얼

브라우저사전점검

시험응시 전 필수환경점검

▼ Supports

학생용 HELP DESK

질의응답

셀프러닝 코스

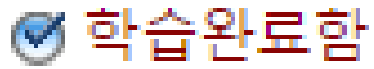
블랙보드 Help

자주묻는질문

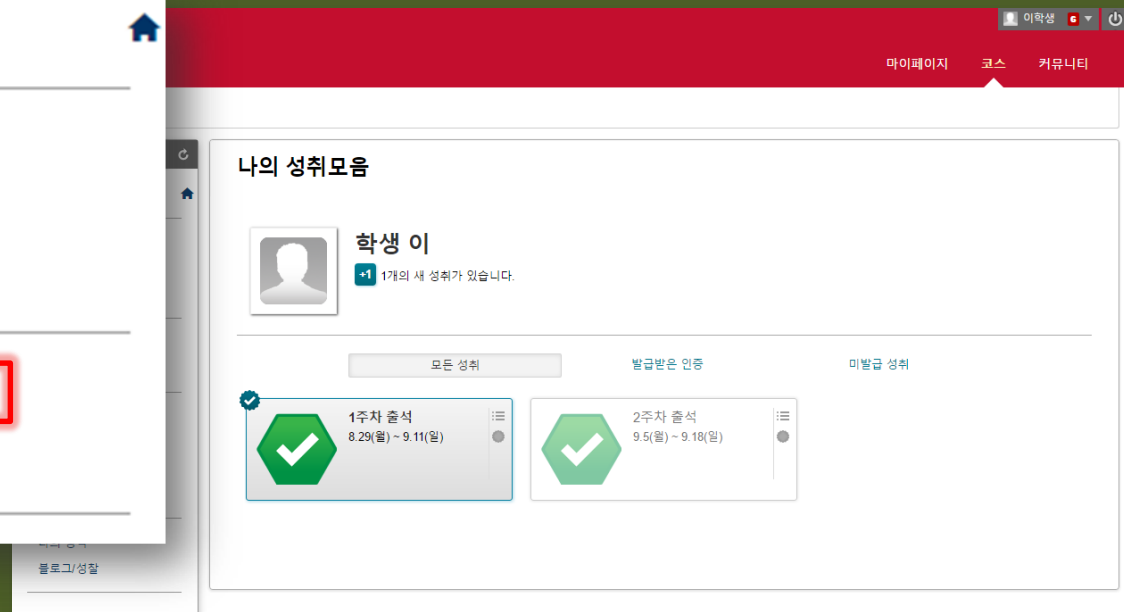
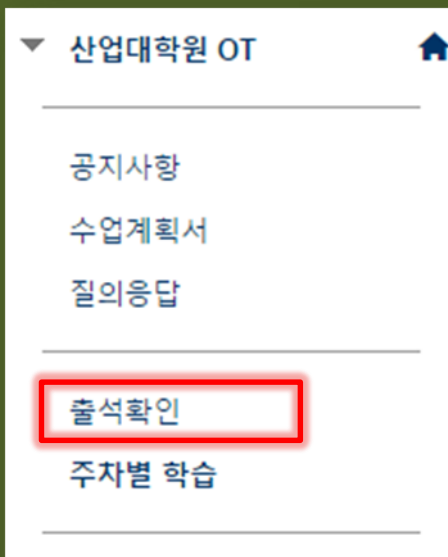
7 | 오늘의 핵심~!

1

차시별 주제 클릭
학습 → 학습완료 후 '학습완료 시 체크' 클릭!
'학습완료함'으로 변경되어야 **출석 인정**



2



안내



언제든지 문의하세요!

오시는길: 학술정보원(동천관) 4층 교수학습개발센터

연락처: 02) 3408-4481, 4482

이메일: CTL@sejong.ac.kr

언제나 교수학습개발센터에서
여러분의 학습을 지원해 드리겠습니다.
감사합니다.